




## RENAULT Captur evolution TCe 90

**Motor:** TCe 90

**Zdvihový objem (cm3):** 999

**Palivo:** benzín

**Typ převodovky:** manuální





## Opce a příslušenství



### Čalounění

látkové čalounění - tmavé  
s modrým prošíváním



### Barva

šedá cassiopée



### Kola

disky kol z lehkých slitin  
17", design eridis

### Jiné možnosti

vyhřívání přední sedadla  
zatmavená zadní okna

## Detail packů

### rezervní kolo a dvojitá podlaha zavazadlového prostoru

rezervní kolo  
dvojitá podlaha zavazadlového prostoru

### pack comfort

automatická klimatizace  
dešťový a světelný senzor



## Standardní výbava

### AKTIVNÍ A PASIVNÍ BEZPEČNOST

upozornění na dodržování bezpečné vzdálenosti  
stabilizační systém ESC a asistent pro rozjezd do kopce  
systém úchytů dětských sedaček ISOFIX  
e-call - systém nouzového volání  
přední boční a hlavové airbagy  
ABS s rozdělovačem brzdného účinku  
airbag řidiče a spolujezdce  
airbag spolujezdce s možností deaktivace  
3 výškově nastavitelné opěrky vzadu  
příprava pro alkotester  
tlačítko safety shield pro rychlou konfiguraci asistenčních systémů  
systém upozornění na únavu řidiče  
inteligentní omezovač rychlosti  
tempomat a omezovač rychlosti  
systém upozornění před opuštěním jízdního pruhu s korekcí jízdní dráhy  
active emergency braking system s detekcí chodců, cyklistů a s nouzovou korekcí jízdní dráhy

### VIDITELNOST A OSVĚTLENÍ

elektricky nastavitelná a vyhřívaná vnější zpětná zrcátka, manuálně sklopná  
vnitřní zpětné zrcátko s manuální clonou

### ŘÍZENÍ

zadní parkovací kamera  
zadní parkovací senzory

### KOMFORT

středová konzole s loketní opěrkou a odkládacím prostorem  
elektricky ovládaná zadní okna s impulzním ovládaním  
elektricky ovládaná přední okna s impulzním ovládaním  
zadní opěradlo dělené v poměru 2/3-1/3  
sedadlo řidiče nastavitelné v 6 směrech,  
sedadlo spolujezdce nastavitelné ve 4 směrech  
volant potažený umělou kůží

### MULTIMÉDIA

multimediální systém openR link 10,4",  
audiosystém Arkamys se 6 reproduktory  
digitální přístrojový štít 7"  
shark anténa

### VZHLED

LED zadní světla se světelným podpisem  
vnější kliky v barvě karoserie  
kryty vnějších zpětných zrcátek lakovaná (RENTC)  
1barevné provedení karoserie  
látkové čalounění - tmavé s modrým prošíváním

## Technické údaje



## Objem kapalin

|                              |    |
|------------------------------|----|
| Nádrž na Adblue (v litrech): | 0  |
| Objem palivové nádrže (l):   | 48 |

|                                           |      |
|-------------------------------------------|------|
| Maximální dovolená celková hmotnost (kg): | 1730 |
| Pohotovostní hmotnost (kg):               | 1218 |

## Spotřeba a emise (VIN WLTP)

|                                                                  |           |
|------------------------------------------------------------------|-----------|
| WLTP Emise CO <sub>2</sub> (g/km) - smíšený cyklus:              | 134       |
| WLTP Emise CO <sub>2</sub> pro LPG (g/km) - smíšený cyklus:      | netýká se |
| Emise CO <sub>2</sub> - vážený kombinovaný cyklus WLTP (g / km): | netýká se |
| WLTP spotřeba - smíšený cyklus (l/100 km):                       | 6.0       |

## Motor

|                                     |         |
|-------------------------------------|---------|
| Max. výkon kW (k):                  | 67 (92) |
| Metodika NEDC=0 / Metodika WLTP =1: | 1       |
| Metodika měření:                    | WLTP    |
| Emisní norma:                       | Euro 6  |
| Maximální točivý moment (Nm):       | 160     |
| Zdvihový objem (cm <sup>3</sup> ):  | 999     |
| Palivo:                             | benzín  |

## Výkony

|                            |      |
|----------------------------|------|
| Maximální rychlost (km/h): | 168  |
| Zrychlení 0-100 km/h (s):  | 14.3 |

## Rozměry

|                                             |        |
|---------------------------------------------|--------|
| Světlá výška (mm):                          | 169    |
| Šířka vozidla (mm):                         | 1797   |
| Šířka vozidla včetně zpětných zrcátek (mm): | 2003.6 |
| Rozvor (mm):                                | 2639   |
| Délka (mm):                                 | 4239   |

## Pohon

|        |        |
|--------|--------|
| Pohon: | přední |
|--------|--------|

## Karosářské provedení

|                |     |
|----------------|-----|
| Typ karoserie: | SUV |
| Počet dveří:   | 5   |

## Typ vozidla

|                  |                    |
|------------------|--------------------|
| Typ vozidla TVV: | RJBHE2M66WB21A500B |
| Počet míst:      | 5                  |

## Řízení

|                     |      |
|---------------------|------|
| Průměr otáčení (m): | 11.1 |
|---------------------|------|

## Převodovka

|                  |          |
|------------------|----------|
| Typ převodovky:  | manuální |
| Počet rychlostí: | 6        |

## Kola a pneumatiky

|                            |            |
|----------------------------|------------|
| Pneumatiky (přední/zadní): | 215/60 R17 |
|----------------------------|------------|

## Aerodynamika

|                                            |    |
|--------------------------------------------|----|
| Vnější hluk pohybujícího se vozidla dB(A): | 66 |
|--------------------------------------------|----|

## Hmotnosti

|                                            |       |
|--------------------------------------------|-------|
| Maximální dovolená hmotnost brzd. přívěsu: | 1200  |
| Užitečná hmotnost (kg):                    | 416.0 |

## Objem

|                                                            |      |
|------------------------------------------------------------|------|
| Maximální objem zavazadlového prostoru (dm <sup>3</sup> ): | 1596 |
|------------------------------------------------------------|------|



**Objem zavazadlového prostoru** 487  
**(dm<sup>3</sup>):**

Vozidlo bude vybaveno jednou ze zobrazených pneumatik. Konkrétní pneumatiku určí výrobní závod na základě dodavatelského řetězce. Volbu pneumatiky nelze nijak ovlivnit. Další informace o vozidle a cenách najdete v ceníku nebo se obraťte na autorizovaného prodejce.


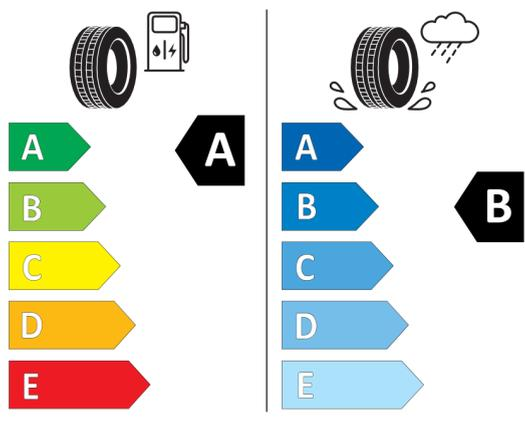


## Štítky pneumatik identické pro přední i zadní nápravu



Continental 0314457

215/60 R 17 96 H C1



2020/740

\*Vzhledem ke specifikům výroby vozidel vždy zobrazujeme více štítků.